



GUIDE DU PARENT POUR L'INSCRIPTION EN LIGNE

Juillet 2021

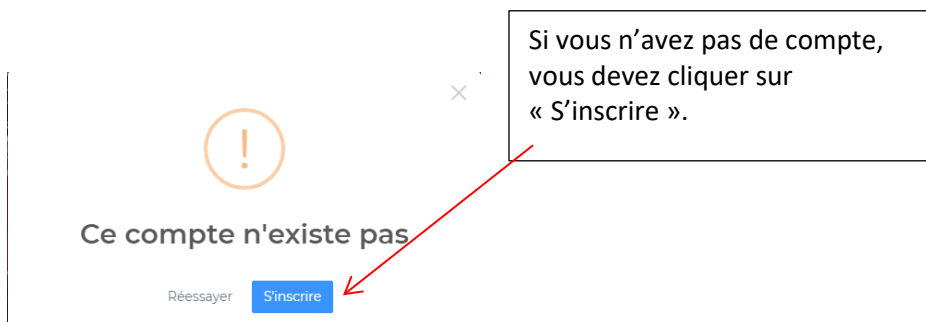
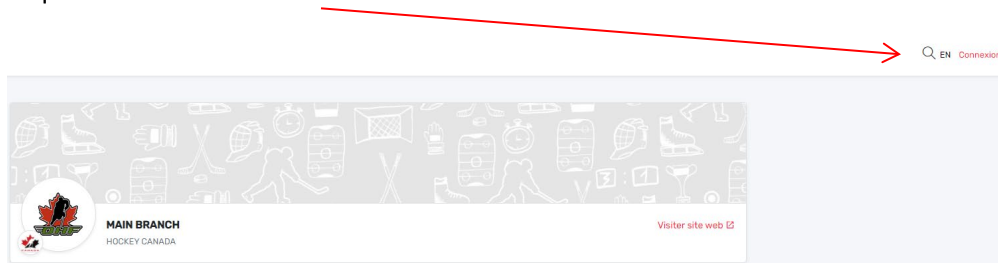
Table des matières

1.	Création de votre compte	3
2.	Information de votre compte	5
2.1.	Lier un membre à votre compte	5
3.	INSCRIPTION EN LIGNE.....	7
3.1.	Procéder à l'inscription en ligne de votre enfant	7
3.1.1.	Recherche de participant existant	9
3.1.2.	Questionnaire	12
3.1.3.	Autres Articles.....	12
3.1.4.	Dispenses	13
3.1.5.	Inscrire un autre participant	14
3.1.6.	Modalité de versements	17
3.1.7.	Termes et conditions	17
3.1.8.	Méthodes de paiement.....	18
3.1.9.	Confirmation d'inscription	18


1. Création de votre compte

Vous devez vous rendre sur le lien suivant :

Lorsque vous ouvrez la page d'accueil de l'inscription en ligne, vous devez créer votre compte. Vous cliquez sur « Connexion » dans le haut à droite.



[Retour à la connexion](#)



Registre de Hockey Canada

Inscription

Adresse courriel

Prénom

Nom de famille

Mot de passe ⓘ

Confirmez le mot de passe


Français ▾

S'inscrire →

Propulsée par **spordle** My Account

Vous complétez les informations pour la création de votre compte et cliquez sur « S'inscrire ».

Vous devez accepter les conditions d'utilisation.



Registre de Hockey Canada

Termes et conditions

Veuillez lire et accepter les termes et conditions suivantes avant de procéder.

Conditions d'utilisation Spordle

Termes et conditions

Entente avec l'utilisateur

La présente entente d'utilisation ("Entente") est conclue entre Spordle Inc. ("Spordle") et l'utilisateur ("Utilisateur", "vous", "votre") pour régir votre utilisation des Solutions Spordle ("Solutions") que vous accéderez à partir de la plateforme Spordle ID soit par Spordle My Account ("Compte utilisateur"). Veuillez lire attentivement cet accord. Vous devez accepter tous les termes de cet accord pour utiliser Spordle My Account.

En cliquant sur la case à cocher « J'accepte » ou en accédant, en naviguant ou en utilisant la plateforme, vous acceptez d'être lié par ces conditions de service et par l'une des politiques ou directives connexes, y compris les modifications ou modifications ultérieures.

Si vous n'acceptez pas tous les Termes et Conditions, alors vous comprenez que vous ne serez pas autorisé à utiliser Spordle My Account, et vous vous engagez à cliquer sur le bouton "ANNULER ET QUITTER".

Refuser & quitter

J'accepte ✓

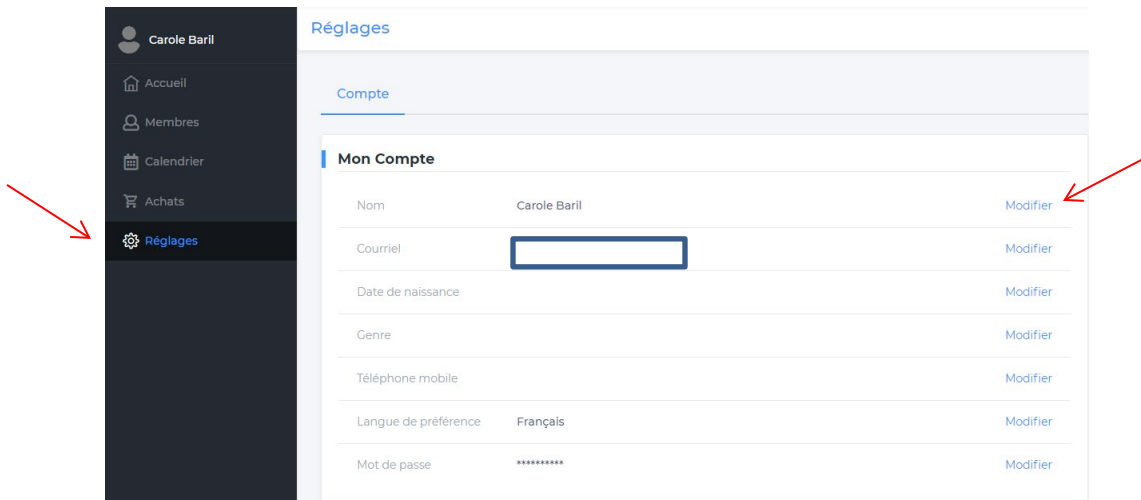
Powered by **spordle** My Account

2. Information de votre compte

Pour enregistrer vos informations dans votre compte, vous cliquez sur le petit bonhomme dans le haut à droite.

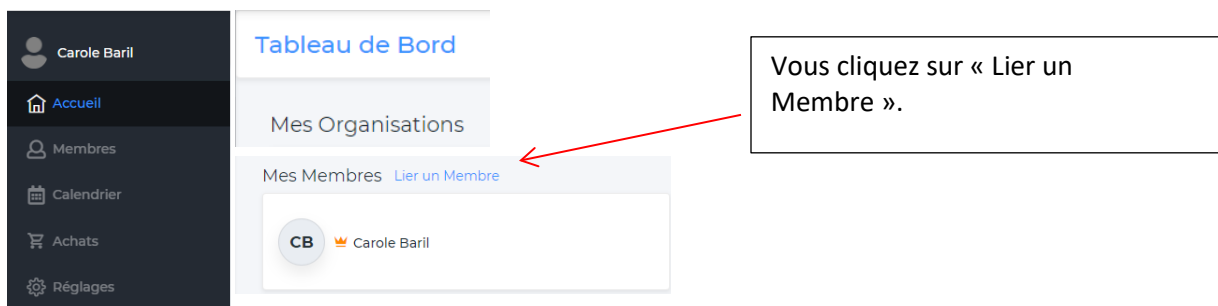


Vous allez dans l'onglet « Réglages » pour ajouter vos informations et vous cliquez sur « Modifier ».



2.1. Lier un membre à votre compte

Ensuite, vous devez lier des membres (votre enfant, votre conjoint (e), vous-même) à votre compte pour effectuer leur inscription (inscription en ligne de saison, clinique (formations)).



Lier un membre

Rechercher un membre HCR

Prénom * Nom de famille *

Date de naissance *

ou

Numéro HCR

Vous devez effectuer la recherche avec prénom, nom de famille et date de naissance ou avec le numéro d'identification du HCR (si vous le connaissez).

Si un dossier correspond à vos critères de recherche, le dossier du membre apparaîtra dans le bas. Lorsque vous avez le bon dossier, vous cliquez sur « Lier ce membre ».

Lier un membre

Rechercher un membre HCR

Prénom * Nom de famille *

Date de naissance *

ou

Numéro HCR

Membres existants

TESTC TEST (6 ans)
HCR#20211089600000108

Lier un membre

TESTC TEST
1 avril 2015 (6 yrs)

Vous êtes sur le point de lier ce membre à votre compte.

Relation *

Vous sélectionnez la relation de ce membre avec vous dans la liste déroulante et cliquez sur « Lier ».

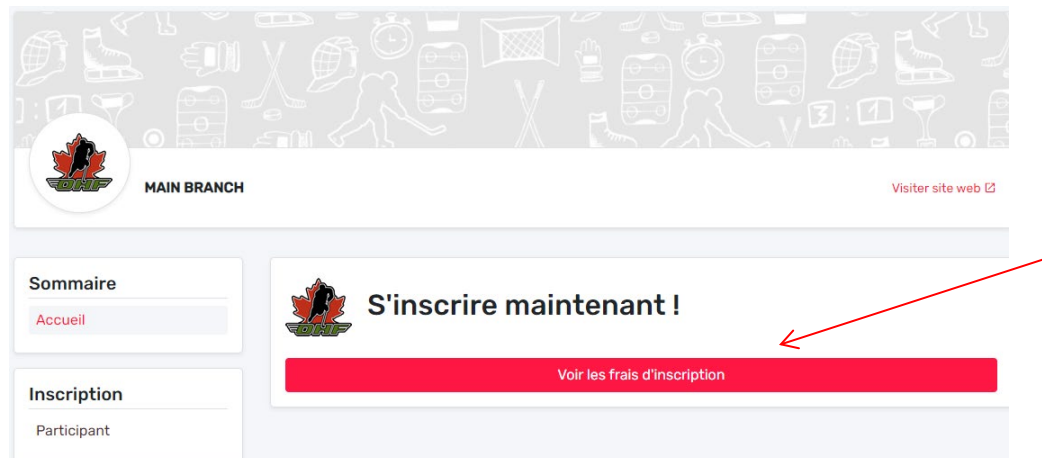
3. INSCRIPTION EN LIGNE

3.1. Procéder à l'inscription en ligne de votre enfant

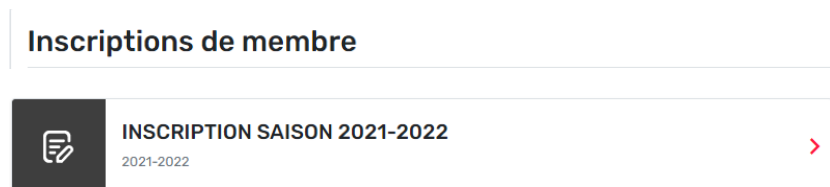
Lorsque vous avez lié tous les membres de votre famille à votre compte, vous allez dans l'onglet « Accueil » et vous cliquez sur « Inscrire ».



Vous allez être dirigé vers la page d'inscription de votre association/organisation de hockey mineur.



Vous cliquez sur « Voir les frais d'inscription ». Vous allez voir tous les frais d'inscription pour la saison 2021-2022.



Vous sélectionnez l'option d'inscription que vous désirez. Vous allez voir tous les détails pour chacune des divisions.

[Retour à la liste](#)



INSCRIPTION SAISON 2021-2022

[S'inscrire maintenant](#) Date de début : 2021-06-14
Date de fin : 2021-10-20

Inscription

Plus	Catégorie	Type de membre	Frais d'inscription
▼	INSCRIPTION M7	Joueur	233,55 \$
▼	INSCRIPTION M9	Joueur	325,00 \$
▼	INSCRIPTION M11	Joueur	325,00 \$
▼	INSCRIPTION M13	Joueur	325,00 \$
▼	INSCRIPTION M15	Joueur	321,94 \$
▼	INSCRIPTION M18	Joueur	371,94 \$
▼	INSCRIPTION JUNIOR	Joueur	500,00 \$

Articles

Articles	Info article	Prix
	ÉQUIPEMENT GAINES	75,00 \$
	Team Fee	100,00 \$

Détails

⊙ Rabais ×

RABAIS FAMILIALE

⊙ Termes & conditions ×

Terms and Conditions
You must pay all fee's by

Si vous cliquez sur le « + » au niveau des rabais et des termes et conditions, vous allez voir si un rabais est disponible pour cette division et vous allez voir les termes et conditions.

3.1.1. Recherche de participant existant

Pour inscrire votre enfant, vous cliquez sur « S'inscrire maintenant » dans le haut.

< Retour à la liste

INSCRIPTION SAISON 2021-2022

S'inscrire maintenant ←

Date de début : 2021-06-14
Date de fin : 2021-10-20

Inscription

Catégorie	Type de membre	Frais d'inscription
Frais d'inscription M7 (Participant né en 2017)	Joueur	205,00 \$

Vous devez sélectionner « Inscrire un participant existant ».

Inscrire un participant ✕

Inscrire un participant existant
A déjà participé en tant que joueur, entraîneur, officiel ou bénévole.

Inscrire un nouveau participant
N'a jamais participé dans une organisation de hockey.

Commencer l'inscription →

Veuillez noter que vous ne pouvez pas inscrire un nouveau participant qui n'a jamais joué. Pour inscrire un nouveau participant (joueur qui n'a jamais joué pour cette organisation), vous devez contacter votre association/organisation de hockey mineur afin qu'il crée le dossier de votre enfant ou la demande de transfert du dossier de votre enfant (veuillez noter que certains documents sont demandés pour la création d'un dossier). Lorsque le dossier de votre enfant aura été créé ou transféré, le registraire de votre association/organisation de hockey mineur vous avisera et vous pourrez procéder à son inscription.

Vous cliquez sur « Commencer l'inscription ».

Inscrire un participant ✕

Inscrire un participant existant
A déjà participé en tant que joueur, entraîneur, officiel ou bénévole. ✓

Inscrire un nouveau participant
N'a jamais participé dans une organisation de hockey.

Commencer l'inscription → ←

Les dossiers des membres que vous avez liés à votre compte vont apparaître dans la liste. Vous sélectionnez le 1^{er} participant à inscrire.

Inscription d'un participant

Sélectionnez un participant de votre compte Spordle

TT TESTA TEST (10 ans)
HCR# 20211089600000101

TT TEST TEST (12 ans)
HCR# 20211089600000099

Rechercher un participant HCR

Précédent Suivant

Si vous n'avez pas lié un membre à votre compte, vous pouvez effectuer une recherche de participant manuellement en cliquant sur « Rechercher un participant HCR ».

Rechercher un participant

Rechercher avec # HCR

ex: 4563485965

Ou

Prénom * TESTC

Nom de famille * TEST

Date de naissance * 2011-04-01

Rechercher

Résultat(s) de recherche

Nous n'avons pas pu trouver un profil correspondant, souhaitez-vous créer un nouveau participant ?

Créer un nouveau participant

Précédent

Si le dossier de votre enfant n'est pas dans la base de données de votre association/organisation de hockey mineur, vous allez voir le message « Nous n'avons pas pu trouver un profil correspondant, souhaitez-vous créer un nouveau participant ? » Si vous essayez de créer un nouveau participant, voici le message que vous allez recevoir.

Options d'inscription

TT TESTM TEST (4 ans)

Aucune inscription disponible

Précédent Suivant

Si vous faites une recherche et que le dossier de votre enfant est dans la base de données d'une autre association/organisation de hockey mineur, vous allez recevoir le message suivant « Ce(s) profil (s) ne m'appartient pas, continuer la création du nouveau participant. » Dans les deux (2) cas, vous devez contacter votre association/organisation de hockey mineur.

Lorsque vous avez trouvé le dossier de votre enfant, il va apparaître dans le bas et vous cliquez « Sélectionner » et « Suivant ».

Rechercher un participant

Rechercher avec # HCR
ex: 4563485965

Ou

Prénom *
testa

Nom de famille *
test

Date de naissance *
2011-04-01

Rechercher

Résultat(s) de recherche

TT
TESTA TEST (10 ans)
HCR 20211089600000101
MAIN BRANCH

Sélectionner

Options d'inscription

TT
TESTA TEST (10 ans)
HCR 20211089600000101

Inscriptions disponibles

INSCRIPTION M11
(325,00 \$)

Précédent

Suivant

Si vous aviez lié le dossier d'un membre à votre dossier, il(s) va (vont) apparaître. Vous sélectionnez le participant désiré.

Inscription d'un participant

Selectionnez un participant de votre compte Spordle

TT
TESTA TEST (10 ans)
HCR# 20211089600000101

TT
TEST TEST (12 ans)
HCR# 20211089600000099

Rechercher un participant HCR

Précédent

Suivant

L'option d'inscription disponible pour ce participant va apparaître et vous cliquez sur « Suivant ».

Options d'inscription

TT
TESTA TEST (10 ans)
HCR 20211089600000101

Inscriptions disponibles

INSCRIPTION M11
(293,09 \$)

Précédent

Suivant

3.1.2. Questionnaire

Si votre association/organisation de hockey mineur a créé un questionnaire, vous devrez y répondre à cette étape-ci.

Questionnaire

TT TESTA TEST (10 ans)
HCR 20211089600000101
INSCRIPTION M11

POSITION DU JOUEUR
INDIQUEZ LA POSITION DU JOUEUR *
☒ GARDIEN DE BUT ☐ AVANT ☐ DÉFENSEUR

EST-CE QUE LE JOUEUR A CHANGER DE POSITION DEPUIS LA SAISON PASSÉE *
☐ OUI ☒ NON

INFORMATION MAHG
INDIQUER LE NIVEAU MAHG DU PARTICIPANT
☐ MAHG 1 ☐ MAHG 2 ☐ MAHG 3 ☐ MAHG 4
☒ N'EST PLUS MAHG

BÉNÉVOLE
DÉSIREZ-VOUS ÊTRE BÉNÉVOLE POUR LA SAISON 2021-2022
☒ OUI ☐ NON

Précédent Suivant

3.1.3. Autres Articles

À cette étape, si d'autres articles sont disponibles pour votre association/organisation de hockey mineur, vous aurez ces options.

Sélection d'articles

TT TESTA TEST (10 ans)
HCR 20211089600000101
INSCRIPTION M11

Articles optionnels

	EQUIPEMENT	Prix: 75,00 \$	- 01 +
	Team Fee	Prix: 100,00 \$	- 01 +

Articles sélectionnés (2) 175,00 \$

Précédent Suivant

Pour ajouter un article, vous cliquez sur le + et ensuite « Suivant ».

Si votre association/organisation de hockey mineur a placé des articles obligatoires, ceux-ci seront identifiés par une * à côté de l'article.

3.1.4. Dispenses

Par la suite, vous aurez les dispenses de Hockey Canada, Hockey Québec et de votre association/organisation de hockey mineur à lire et à approuver.

The screenshot shows a window titled 'Dispenses'. At the top, it identifies the participant as 'TESTA TEST (10 ans)' with a member ID 'HCR 20211089600000101' and 'INSCRIPTION M11'. Below this, it says 'Dispenses (1 de 5)'. The first waiver is from 'HOCKEY CANADA' under the heading 'Entente'. The text of the waiver states that Hockey Canada does not sell, exchange, or share personal information with third parties for promotional or research purposes, and that the parent/guardian is responsible for obtaining necessary permissions. At the bottom, there is a checkbox labeled 'J'ai lu et j'accepte la dispense *' which is checked. Navigation buttons 'Précédent' and 'Suivant' are at the bottom.

Lorsque toutes les dispenses sont lues et acceptées, vous avez l'option d'inscrire un autre participant ou de procéder au paiement. Vous devez obligatoirement cliquer sur « Procéder au paiement » si vous avez un autre enfant à inscrire.

Vous cliquez sur « procéder au paiement ».

The screenshot shows a window titled 'Inscrire un participant'. It asks 'Voulez-vous inscrire un autre participant?' (Do you want to register another participant?). There are two buttons: 'Inscrire un autre participant' (light blue) and 'Procéder au paiement ->' (dark blue). A red arrow points to the 'Procéder au paiement ->' button. A 'Précédent' button is at the bottom left.

The screenshot shows a window titled 'Résumé d'inscription'. It displays a table with the registration details for 'TESTA TEST'. The table shows the registration fee of 350.00 \$ and a credit of -325.00 \$, resulting in a total of 25.00 \$. A red arrow points to the credit line. At the bottom, there is a button 'Inscrire un autre participant' and a 'Suivant' button.

Résumé de la commande	
Inscription pour TESTA TEST	
Modifier l'inscription de ce membre Retirer ce membre	
Inscription	
Frais d'inscription M9 (Participant né en 2013-2014)	350,00 \$
○ Crédits disponibles - Désactiver les crédits pour ce membre	-325,00 \$
Sous-total pour TESTA TEST	25,00 \$
Prix total	25,00 \$

Vous allez voir le résumé de la commande et si un crédit est enregistré dans le dossier de votre enfant, celui-ci apparaît automatiquement. Si vous ne désirez pas appliquer le crédit maintenant sur votre commande, vous devez décocher « Crédits disponibles ».

Si vous n'avez pas d'autre membre à inscrire, cliquez sur « Suivant ». Si vous avez un autre membre à inscrire vous cliquez sur « Inscrire un autre participant » dans le bas de la page à gauche. Veuillez noter que pour vous prévaloir d'un rabais familial, vous devez inscrire les 2^e enfants et suivants en même temps.

Résumé d'inscription

Résumé de la commande

Inscription pour TESTA TEST
[Modifier l'inscription de ce membre](#) | [Retirer ce membre](#)

Inscription	
Frais d'inscription M9 (Participant né en 2013-2014)	350,00 \$
<input checked="" type="radio"/> Crédits disponibles - Désactiver les crédits pour ce membre	-325,00 \$
Sous-total pour TESTA TEST	25,00 \$
Prix total	25,00 \$

[Inscrire un autre participant](#) [Suivant](#)

3.1.5. Inscrire un autre participant

Vous sélectionnez « Inscrire un participant existant » et « Commencer l'inscription ».

Inscrire un participant

[Passer au paiement →](#)

Inscrire un participant existant
A déjà participé en tant que joueur, entraîneur, officiel ou bénévole.

[Commencer l'inscription →](#)

Vous sélectionnez votre 2^e participant à inscrire et « Rechercher ».

Si vous avez cliqué sur « Inscrire un autre participant » et que vous n'avez pas d'autre participant à inscrire, cliquez sur « Passer au paiement » dans le haut.

Rechercher un participant

Rechercher avec # HCR

ex: 4563485965

Ou

Prénom *
teste

Nom de famille *
test

Date de naissance *
2009-04-01

Rechercher

Résultat(s) de recherche

TESTE TEST (12 ans)
HCR 1500000840496
ORGANISATION C.L.L.
[Ce membre est déjà dans un autre compte](#)

Sélectionner

Ce(s) profil(s) ne m'appartient pas, continuer la création du nouveau participant.

Précédent

Lorsque vous avez le bon participant, vous cliquez sur « Sélectionner ».

Le HCR vous montre l'option d'inscription disponible pour ce participant et vous cliquez sur « Suivant ».

Options d'inscription

TESTE TEST (12 ans)
HCR 1500000840496

Inscriptions disponibles

☐ Frais d'inscription M13 (Participant né en 2009-2010)
(350,00 \$)

Précédent **Sauter cette étape** **Suivant**

Vous allez revoir les mêmes étapes que pour le premier participant que vous avez inscrit, soit :

- Questionnaire
- Autres Articles
- Dispenses

Vous allez revoir la page suivante. Vous cliquez sur « Procéder au paiement ». Vous devez obligatoirement cliquer sur Procéder au paiement si vous avez un autre enfant à inscrire.

Inscrire un participant

Voulez-vous inscrire un autre participant?

Inscrire un autre participant

Procéder au paiement →

Précédent

Vous allez voir le résumé de votre inscription

Résumé d'inscription

Résumé de la commande

Inscription pour TESTA TEST	+
Modifier l'inscription de ce membre Retirer ce membre	
Inscription pour TESTE TEST	+
Modifier l'inscription de ce membre Retirer ce membre	
Prix total	400,00 \$

Inscrire un autre participant

Suivant

Si vous cliquez sur le +, vous allez voir tous les détails de votre inscription, et ce pour chaque participant.

Résumé d'inscription

Résumé de la commande

Inscription pour TESTA TEST	x
Modifier l'inscription de ce membre Retirer ce membre	
Inscription	
Frais d'inscription M9 (Participant né en 2013-2014)	350,00 \$
<input type="checkbox"/> Crédits disponibles - Désactiver les crédits pour ce membre	-325,00 \$
Sous-total pour TESTA TEST	25,00 \$
Inscription pour TESTE TEST	x
Modifier l'inscription de ce membre Retirer ce membre	
Inscription	
Frais d'inscription M13 (Participant né en 2009-2010)	349,37 \$
Autres articles	
Camp de mise en forme	75,00 \$
Retirer	
<input type="checkbox"/> Crédits disponibles - Désactiver les crédits pour ce membre	-0,00 \$
Rabais - RABAIS FAMILIALE	-50,00 \$
Sous-total pour TESTE TEST	375,00 \$
Prix total	400,00 \$

Inscrire un autre participant

Suivant

Vous allez voir le résumé de la commande et si un crédit est enregistré dans le dossier de votre enfant, celui-ci apparaît automatiquement. Si vous ne désirez pas appliquer le crédit maintenant sur votre commande, vous devez décocher « Crédits disponibles ».

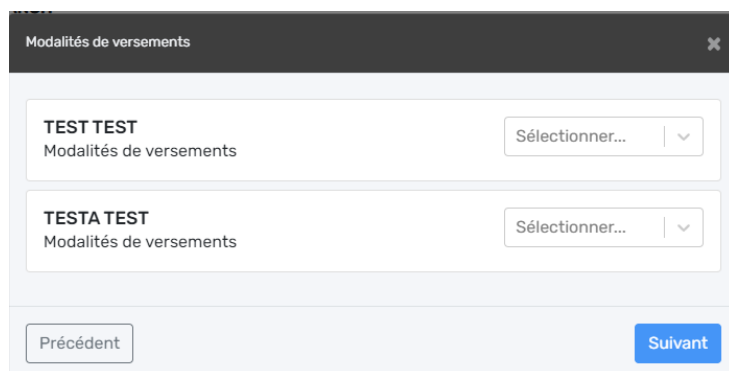
Si vous avez l'option d'un rabais familial, il va apparaître automatiquement.

Si toutes les informations sont exactes, vous cliquez sur « Suivant ».

Si vous avez un autre participant à inscrire, vous cliquez sur « Inscrire un autre participant » et vous répétez les mêmes étapes.

3.1.6. Modalité de versements

Lorsque toutes les informations sont exactes, vous êtes dirigé vers les modalités de versements. Pour voir et choisir votre option de versement, vous cliquez sur « Sélectionner... »



Modalités de versements

TEST TEST
Modalités de versements

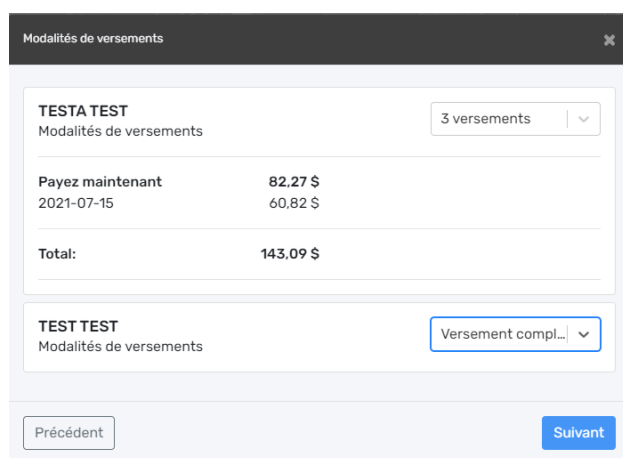
Sélectionner... ▼

TESTA TEST
Modalités de versements

Sélectionner... ▼

Précédent Suivant

Veuillez noter que vous pouvez sélectionner une modalité de versement différente pour chacun des participants inscrits.



Modalités de versements

TESTA TEST
Modalités de versements

3 versements ▼

Payez maintenant	82.27 \$
2021-07-15	60.82 \$
Total:	143.09 \$

TEST TEST
Modalités de versements

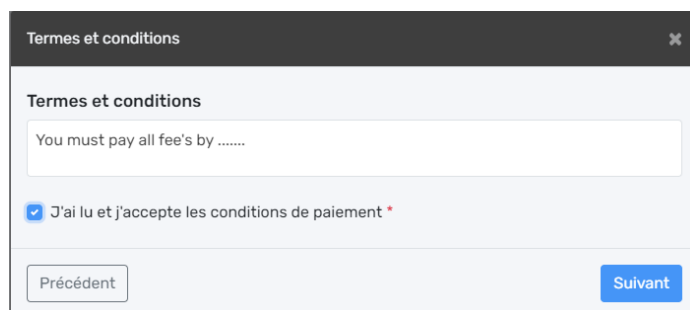
Versement compl... ▼

Précédent Suivant

Vous allez voir le détail des modalités de versements que vous avez choisi et ensuite cliquez « Suivant ».

3.1.7. Termes et conditions

Vous devez lire et accepter les conditions de paiement. Vous remarquerez que cette étape est obligatoire pour pouvoir continuer l'inscription.



Termes et conditions

Termes et conditions

You must pay all fee's by

☒ J'ai lu et j'accepte les conditions de paiement *

Précédent Suivant

3.1.8. Méthodes de paiement

Vous devez sélectionner la méthode de paiement (toutes les méthodes de paiement disponibles pour votre association/organisation de hockey mineur seront indiquées à cet endroit).

Méthodes de paiement

Payer en ligne maintenant

+ Ajouter une nouvelle carte

Précédent Suivant

Vous choisissez votre méthode et cliquez sur « Suivant ».

Si vous optez pour la méthode « payer en ligne maintenant = carte de crédit », vous devrez indiquer vos informations et cliquez sur « Payer ».

Méthodes de paiement

Informations de facturation

Prénom * Carole

Nom de famille * Baril

Adresse électronique * registraire-tresoriere@hockey-cll.org

Adresse de rue *

Ville * Zip / code postal *

Pays * Rechercher

Province * Rechercher

Information de paiement

Numéro de carte *

Date d'expiration * CVV *

MM/AA

Précédent Payer

3.1.9. Confirmation d'inscription

Lorsque votre paiement est effectué, vous recevez votre confirmation d'inscription. Vous allez recevoir le reçu à votre adresse courriel.

Confirmation d'inscription



Merci de votre inscription!

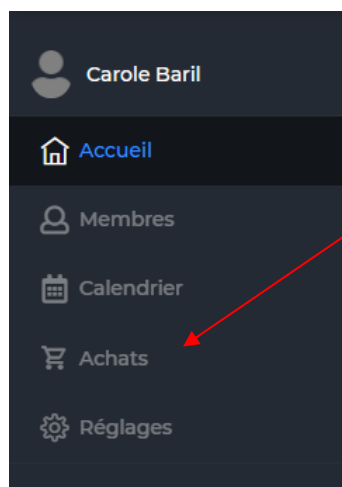
Votre numéro de reçu est #2021200000099

Un courriel a été envoyé à cbaril@hockey.qc.ca

Merci pour votre inscription.

Vous pouvez aussi cliquer directement sur le # de reçu et vous serez dirigé dans votre compte.

Pour voir votre (vos) transaction(s), vous cliquez sur « Achats ».



Dans l'onglet « Achats », vous allez voir toutes les transactions que vous avez effectuées. Vous avez accès à toutes vos transactions en tout temps, et si vous cliquez sur le # de facture, vous pouvez voir le détail de votre facture et l'imprimer.



Achats

Rechercher

Exporter

Transaction	Méthode de paiement	Articles	Total	Payé	Dû
2021-06-18 14:30 #2021200000099	Transfert interac	2 Inscription(s) 4 Article(s)	886,18 \$	0,00 \$ (125,00 \$)	561,18 \$
2021-06-18 14:16 Initial Credit	-	Credit	-325,00 \$	-	-
2021-06-18 10:19 #2021200000098	Transfert interac	1 Inscription(s) 1 Article(s)	400,00 \$	-	400,00 \$

Vous pouvez imprimer votre reçu.



Date: 2021-06-15

Facture #: 2021200000099

Méthode de paiement: Virement interac manuel

Payé par
TESTA TEST
245, Rue Maguire
Montréal, QC,
H2T 0A4
+1 514-252-3079
info@hockey.qc.ca

Organisation

Article	Prix	Qté	Total
TEST TEST #20211089600000099			
Inscription: INSCRIPTION M9 Saison: 2021-2022	293,09 \$	X 1	293,09 \$
TESTA TEST #202110896000000101			
Inscription: INSCRIPTION M11 Saison: 2021-2022	293,09 \$	X 1	293,09 \$
Autre article: EQUIPEMENT	75,00 \$	X 2	150,00 \$
Autre article: Team Fee	100,00 \$	X 2	200,00 \$
Rabais			
RABAIS FAMILIALE	-50,00 \$	X 1	-50,00 \$
	Sous Total:		886,18 \$
	Taxe:		0,00 \$
	Crédit:		-325,00 \$
	Total:		561,18 \$

Voici le lien pour le vidéo tutoriel pour inscrire un participant ayant déjà joué au hockey mineur :

[Vidéo "Inscrire un membre ayant déjà joué au hockey mineur"](#)

Voici le lien pour le vidéo tutoriel pour inscrire plusieurs membres d'une même famille :

[Vidéo "Inscrire plusieurs membres d'une même famille"](#)